

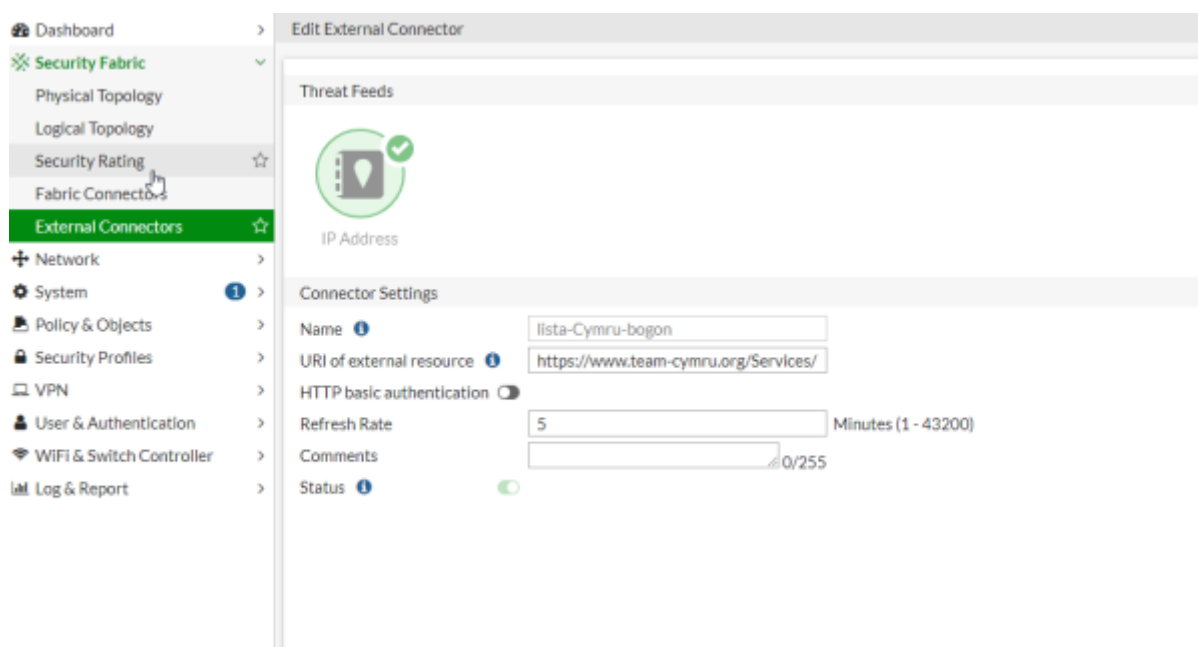
[fortigate](#), [6.4](#), [filtrar](#), [filtrado](#), [ip](#), [block](#), [bloquear](#)

Filtrado de IPs usando una fuente externa

Supongamos que tenemos un servidor de correos que es continuamente atacado desde diferentes ips y usando diversas combinaciones de usuarios y/o contraseñas. Normalmente tiene estudiado el tema y limitan los ataques en numero de intentos y en el intervalo para que los sistemas automáticamente no los bloquen.

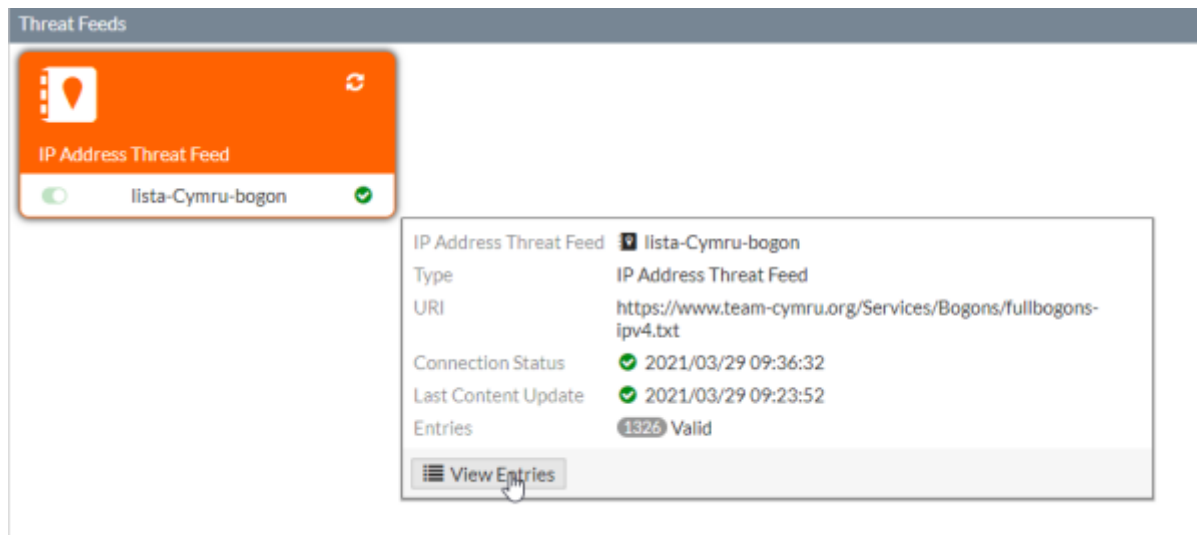
Nosotros podemos desde el Fortiview ver esas direcciones y banearlas permanentemente pero **Cuando reiniciamos ese cortafuegos, esas ip baneadas desaparecen** ya que se almacenan en la RAM del equipo y no se comparten en el caso de tener HA.

Para solucionarlo vamos a utilizar importar una lista de ips usando un nuevo **External Connector** llamado IP address Threat Feed. Desde Security Fabric → Externan Connectors . Creamos uno nuevo del tipo Threat Feeds

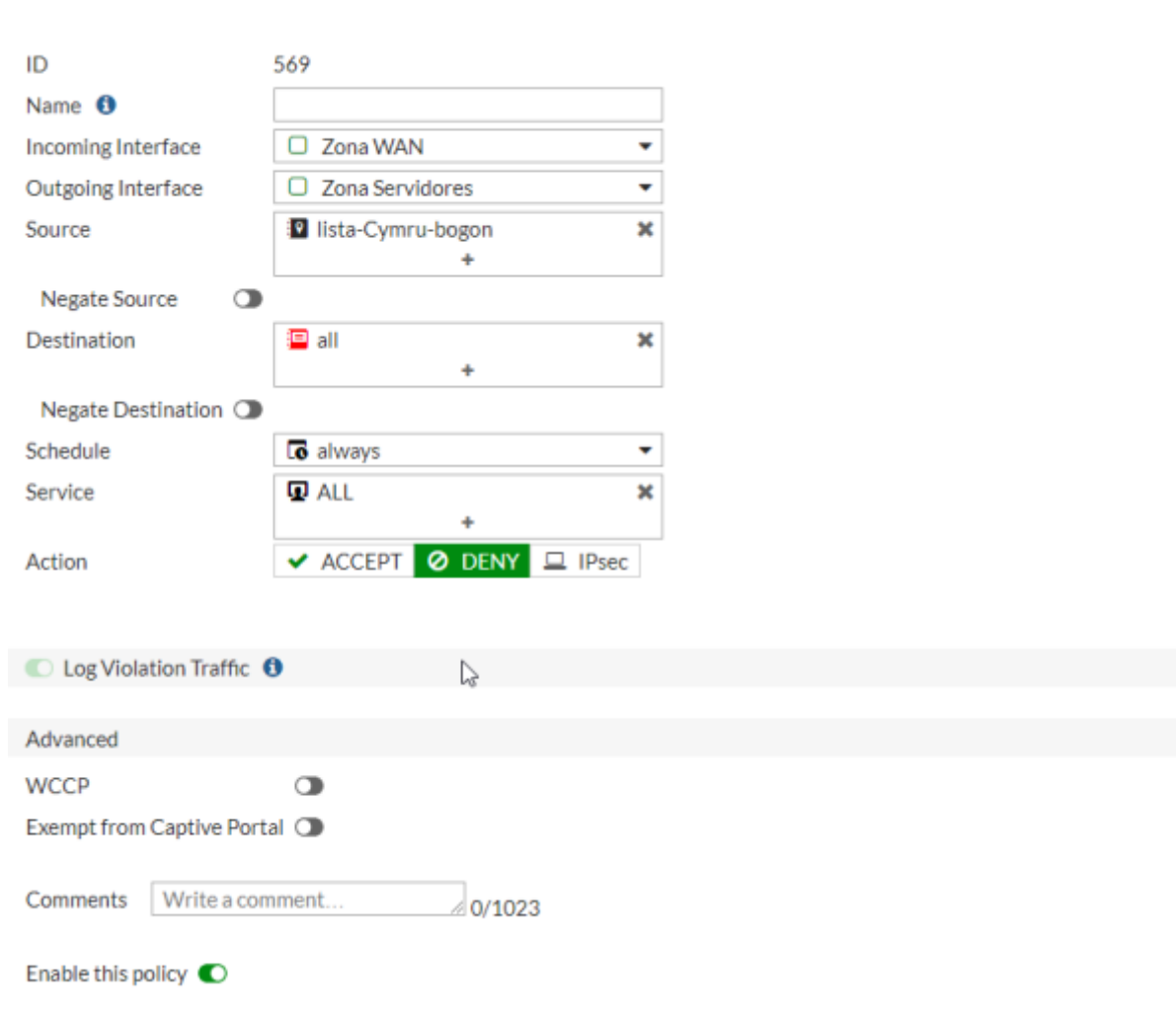


En mi caso he creado un Threat Feeds usando la lista del Teeam-Cymru.org (<https://www.team-cymru.org/Services/Bogons/fullbogons-ipv4.txt>)

Para comprobar la lista de ips , pincha sobre el nuevo conector y podrás ver su validez y el número de entradas



Una vez creada la lista ya sólo necesitamos crear una nueva política usando como dirección esta lista para bloquear su acceso



Listas con host sospechosos

- <https://iplists.firehol.org/>
- <https://threatfeeds.io/>
- <https://github.com/hslatman/awesome-threat-intelligence#tools>

- <https://zeltser.com/lookup-malicious-websites/>
- <https://github.com/firehol/blocklist-ipsets>

Referencias

- <http://geekstuff.org/2019/12/24/threat-feed-fortigate/>
- <https://yurisk.info/2020/08/08/fortigate-using-external-threat-feeds-and-ip-domain-block-lists/>
- <https://fortixpert.blogspot.com/2020/03/usando-origenes-de-datos-externos-como.html>

From:

<http://intrusos.info/> - **LCWIKI**

Permanent link:

<http://intrusos.info/doku.php?id=hardware:fortigate:filtradoip>

Last update: **2023/01/18 14:36**

